

# **Avaliação Institucional USCS**

## **Escola de Saúde MEDICINA SP**

**Março / 2020**



# **CPA (Comissão Própria de Avaliação)**

**Presidente:**      **Profa. Dra. Neyde Lopes de Souza**

**Participantes:**   **Prof. Dr. Leandro Campi Prearo (representante docente)**  
                          **Sra. Eliane Giusti (representante da comunidade)**  
                          **Jacy Dnea Lacorte (representante discente)**  
                          **Alessandra Riesi Justo (representante dos funcionários)**

## ➤ Nível de Participação

### Discentes - USCS

População: **6.282**

Respondentes: **2.456**

Nível de participação:

**39,1%**

### Discentes – Medicina SP

População: **457**

Respondentes: **224**

Nível de participação:

**49,0%**

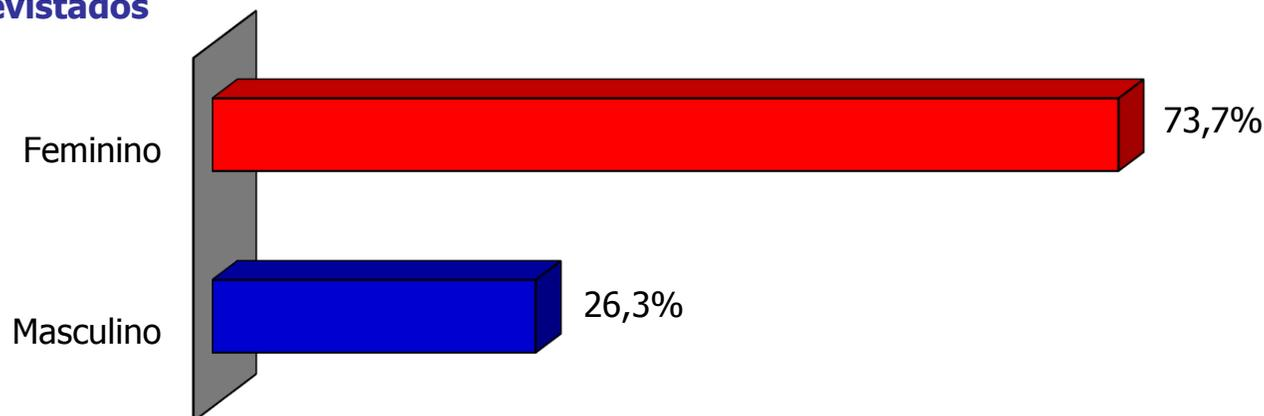
## ➤ **Notas Metodológicas**

- Período de coleta: de 03 de dezembro de 2019 a 10 de janeiro de 2020.
- Autopreenchimento.

# I. Perfil dos Entrevistados



## ▪ Gênero dos entrevistados



## ▪ Idade dos entrevistados

Faixas de Idade	N	%
até 18 anos	1	0,4
19 a 24 anos	175	78,2
25 a 29 anos	28	12,5
30 anos ou mais	20	8,9
<b>Total</b>	<b>224</b>	<b>100,0</b>
Idade média	<b>23 anos</b>	

## ▪ Município de Residência dos Entrevistados

Município	N	%
São Paulo	175	78,1
Santo André	7	3,1
Osasco	6	2,7
São Caetano Do Sul	6	2,7
São Bernardo do Campo	5	2,2
Mogi das Cruzes	4	1,8
Barueri	4	1,8
Ribeirão Pires	2	0,9
Diadema	2	0,9
Taboão da Serra	2	0,9
Guarulhos	2	0,9
Mauá	1	0,4
Outros municípios com 1 citação	8	3,6
<b>Total</b>	<b>224</b>	<b>100,0</b>

# **II. Avaliação da USCS segundo atributos selecionados**



# Comunicação entre a Comunidade Acadêmica

Para as questões a seguir utilize a escala de 1 a 6, onde a nota "1" significa que você está TOTALMENTE INSATISFEITO e a nota "6" que você está TOTALMENTE SATISFEITO. Caso julgue não ter elementos para avaliar, assinale a opção "Não sei responder" e, quando considerar não pertinente ao seu curso, assinale "Não se aplica".

# ✓ Comunicação entre a comunidade acadêmica

Atributo	Notas	Notas atribuídas 2019 - 2º sem (%)				Medicina SP			
		1-3	4-5	6	N.D.*	1-3	4-5	6	N.D.*
Meu relacionamento com os estudantes	Total	11,0	47,4	37,8	3,8	9,8	49,1	39,3	1,8
	Válido	11,4	49,3	39,3		10,0	50,0	40,0	
Meu relacionamento com os professores	Total	10,9	55,4	31,0	2,7	7,1	57,6	32,6	2,7
	Válido	11,2	56,9	31,9		7,3	59,2	33,5	
Meu relacionamento com o setor de atendimento ao aluno	Total	20,9	45,8	24,9	8,4	36,6	38,4	17,4	7,6
	Válido	22,8	50,0	27,2		39,6	41,6	18,8	
Meu relacionamento com secretaria de curso	Total	19,4	38,6	23,5	18,5	31,7	48,7	17,4	2,2
	Válido	23,7	47,4	28,9		32,4	49,8	17,8	
Meu relacionamento com o setor de estágios	Total	21,7	23,7	13,0	41,6	23,2	27,2	14,3	35,3
	Válido	37,1	40,6	22,3		35,9	42,1	22,0	
Meu relacionamento com a Pró Reitoria Administrativo Financeira	Total	16,8	25,7	16,9	40,6	28,2	19,6	12,5	39,7
	Válido	28,2	43,3	28,5		46,7	32,6	20,7	
Meu relacionamento com a Pró Reitoria de Graduação	Total	16,4	23,2	13,7	46,7	30,8	14,3	8,0	46,9
	Válido	30,9	43,5	25,6		58,0	26,9	15,1	
Meu relacionamento com Reitoria	Total	18,1	24,0	14,4	43,5	33,0	13,8	6,3	46,9
	Válido	32,0	42,5	25,5		62,2	26,1	11,7	
Meu relacionamento com ouvidoria	Total	20,1	21,7	10,6	47,6	32,6	17,4	5,8	44,2
	Válido	38,3	41,4	20,3		58,4	31,2	10,4	
Meu relacionamento com o setor de A.A.C.C.	Total	33,5	34,4	16,1	16,0	54,0	27,7	5,8	12,5
	Válido	39,8	40,9	19,3		61,8	31,6	6,6	

\* Soma das respostas: "Não sei responder", "Não se aplica" e "Não informado".

# Sistema de Registro Acadêmico

Para as questões a seguir utilize a escala de 1 a 6, onde a nota "1" significa que você está TOTALMENTE INSATISFEITO e a nota "6" que você está TOTALMENTE SATISFEITO. Caso julgue não ter elementos para avaliar, assinale a opção "Não sei responder" e, quando considerar não pertinente ao seu curso, assinale "Não se aplica".



# ✓ Sistema de registro acadêmico

Atributo	Notas	Notas atribuídas 2019 - 2º sem (%)  							
		1-3	4-5	6	N.D.*	1-3	4-5	6	N.D.*
Acesso ao sistema informatizado de registros, estando fora da instituição	Total	20,1	44,3	23,1	12,5	43,4	35,7	7,1	13,8
	Válido	23,0	50,6	26,4		50,3	41,5	8,2	
Uso e eficiência do Aplicativo USCS	Total	43,1	20,3	11,0	25,6	64,3	9,8	4,0	21,9
	Válido	57,9	27,3	14,8		82,3	12,6	5,1	
Acesso ao sistema informatizado de registro acadêmico para consulta de notas, faltas e dependências	Total	22,6	39,8	34,1	3,5	81,3	12,5	3,1	3,1
	Válido	23,4	41,2	35,4		83,9	12,9	3,2	

\* Soma das respostas: "Não sei responder", "Não se aplica" e "Não informado".

# Sistema de Informação e Comunicação

Para as questões a seguir utilize a escala de 1 a 6, onde a nota "1" significa que você está TOTALMENTE INSATISFEITO e a nota "6" que você está TOTALMENTE SATISFEITO. Caso julgue não ter elementos para avaliar, assinale a opção "Não sei responder" e, quando considerar não pertinente ao seu curso, assinale "Não se aplica".

## ✓ Sistema de informação e comunicação

Atributo	Notas atribuídas 2019 - 2º sem (%)								
									
	Notas	1-3	4-5	6	N.D.*	1-3	4-5	6	N.D.*
Eficácia dos e-mails para relacionamento com professores, gestor de curso e membros da reitoria	Total	24,1	42,0	25,6	8,3	41,6	33,9	11,6	12,9
	Válido	26,3	45,7	28,0		47,7	39,0	13,3	
Eficácia do Portal do Aluno no site da USCS	Total	19,9	46,7	27,4	6,0	45,5	40,6	10,3	3,6
	Válido	21,2	49,7	29,1		47,3	42,1	10,6	
Sistema utilizado nas matérias com dependência (DP's)	Total	15,6	12,8	8,6	63,0	22,3	3,6	5,8	68,3
	Válido	42,1	34,6	23,3		70,4	11,3	18,3	

\* Soma das respostas: "Não sei responder", "Não se aplica" e "Não informado".

# Organização Didático-Pedagógica

A seguir, leia cuidadosamente cada assertiva e indique seu grau de concordância com cada uma delas, segundo a escala que varia de 1 (discordância total) a 6 (concordância total). Caso você julgue não ter elementos para avaliar a assertiva, assinale a opção "Não sei responder" e, quando considerar não pertinente ao seu curso, assinale "Não se aplica".

# ✓ Organização didático-pedagógica

Atributo	Notas	USCS				Medicina SP 			
		1-3	4-5	6	N.D.*	1-3	4-5	6	N.D.*
O curso exigiu de você organização e dedicação frequente aos estudos	Total	11,9	36,0	42,4	9,7	8,4	30,4	56,7	4,5
	Válido	13,1	40,0	46,9		8,9	31,8	59,3	
As metodologias de ensino utilizadas no curso desafiaram você a aprofundar conhecimentos e desenvolver competências reflexivas e críticas	Total	18,8	41,2	30,4	9,6	13,3	32,6	48,7	5,4
	Válido	20,7	45,6	33,7		14,2	34,4	51,4	
O curso propiciou experiências de aprendizagem inovadoras	Total	19,2	38,6	32,2	10,0	11,6	36,6	46,9	4,9
	Válido	21,3	42,8	35,9		12,2	38,5	49,3	
O estágio supervisionado proporcionou experiências diversificadas para a sua formação	Total	11,7	22,4	26,9	39,0	13,4	33,5	46,4	6,7
	Válido	19,2	36,7	44,1		14,3	35,9	49,8	
As atividades acadêmicas desenvolvidas dentro e fora da sala de aula possibilitaram reflexão, convivência e respeito à diversidade	Total	14,9	38,4	31,8	14,9	9,4	41,1	44,6	4,9
	Válido	17,5	45,2	37,3		9,9	43,2	46,9	
O curso favoreceu a articulação do conhecimento teórico com atividades práticas	Total	22,0	38,4	28,4	11,2	15,6	41,1	38,8	4,5
	Válido	24,8	43,2	32,0		16,3	43,0	40,7	

\* Soma das respostas: "Não sei responder", "Não se aplica" e "Não informado".

# ✓ Organização didático-pedagógica

Atributo	Notas	USCS				Medicina SP 			
		1-3	4-5	6	N.D.*	1-3	4-5	6	N.D.*
O curso propiciou acesso a conhecimentos atualizados e/ou contemporâneos em sua área de formação	Total	17,4	41,4	30,3	10,9	12,9	44,2	38,4	4,5
	Válido	19,6	46,4	34,0		13,5	46,3	40,2	
As relações professor-aluno ao longo do curso estimularam você a estudar e aprender	Total	20,0	41,2	29,4	9,4	16,0	42,0	37,5	4,5
	Válido	22,1	45,5	32,4		16,8	43,9	39,3	
Os professores apresentaram disponibilidade para atender os estudantes fora do horário das aulas	Total	21,6	37,1	26,3	15,0	19,6	36,2	36,2	8,0
	Válido	25,4	43,7	30,9		21,4	39,3	39,3	
O curso disponibilizou monitores ou tutores para auxiliar os estudantes	Total	28,0	27,2	21,5	23,3	19,2	41,1	33,9	5,8
	Válido	36,5	35,5	28,0		20,4	43,6	36,0	
Os planos de ensino apresentados pelos professores contribuíram para o desenvolvimento das atividades acadêmicas e para seus estudos	Total	21,0	43,6	25,7	9,7	25,9	38,9	28,1	7,1
	Válido	23,3	48,3	28,4		27,9	41,8	30,3	
Foram oferecidas oportunidades para os estudantes superarem dificuldades relacionadas ao processo de formação	Total	25,9	38,3	20,7	15,1	27,2	38,9	26,8	7,1
	Válido	30,6	45,1	24,3		29,3	41,9	28,8	

\* Soma das respostas: "Não sei responder", "Não se aplica" e "Não informado".

# ✓ Organização didático-pedagógica

Atributo	Notas	Notas atribuídas 2019 - 2º sem (%) 				Medicina SP 			
		1-3	4-5	6	N.D.*	1-3	4-5	6	N.D.*
As referências bibliográficas indicadas pelos professores nos planos de ensino contribuíram para seus estudos e aprendizagens	Total	18,9	40,1	26,8	14,2	29,5	38,8	22,3	9,4
	Válido	22,0	46,8	31,2		32,5	42,9	24,6	
As atividades práticas foram suficientes para relacionar os conteúdos do curso com a prática, contribuindo para sua formação profissional	Total	27,7	39,0	20,9	12,4	25,0	48,7	21,4	4,9
	Válido	31,6	44,5	23,9		26,3	51,2	22,5	
Os professores demonstraram domínio dos conteúdos abordados nas disciplinas	Total	16,2	43,6	30,5	9,7	30,8	42,9	21,4	4,9
	Válido	18,0	48,1	33,9		32,4	45,1	22,5	
As avaliações da aprendizagem realizadas durante o curso foram compatíveis com os conteúdos ou temas trabalhados pelos professores	Total	17,9	46,2	25,1	10,8	27,7	46,9	20,5	4,9
	Válido	20,0	51,8	28,2		29,1	49,3	21,6	
As atividades realizadas durante seu trabalho de conclusão de curso contribuíram para qualificar sua formação profissional	Total	8,9	19,0	15,9	56,2	4,9	12,1	14,7	68,3
	Válido	20,3	43,3	36,4		15,5	38,0	46,5	
A coordenação do curso esteve disponível para orientação acadêmica dos estudantes	Total	25,1	32,6	24,6	17,7	48,7	32,1	11,6	7,6
	Válido	30,5	39,7	29,8		52,7	34,8	12,5	

\* Soma das respostas: "Não sei responder", "Não se aplica" e "Não informado".



# Infraestrutura e Instalações Físicas

A seguir, leia cuidadosamente cada assertiva e indique seu grau de concordância com cada uma delas, segundo a escala que varia de 1 (discordância total) a 6 (concordância total). Caso você julgue não ter elementos para avaliar a assertiva, assinale a opção “Não sei responder” e, quando considerar não pertinente ao seu curso, assinale “Não se aplica”.

# ✓ Infraestrutura e instalações físicas

Atributo	Notas	Notas atribuídas 2019 - 2º sem (%)				Medicina SP			
		1-3	4-5	6	N.D.*	1-3	4-5	6	N.D.*
A instituição contou com biblioteca virtual ou conferiu acesso a obras disponíveis em acervos virtuais	Total	15,0	28,1	30,1	26,8	13,3	36,2	43,8	6,7
	Válido	20,4	38,5	41,1		14,3	38,8	46,9	
Os professores utilizaram tecnologias da informação e comunicação (TICs) como estratégia de ensino (projetor multimídia, laboratório de informática, ambiente virtual de aprendizagem)	Total	16,9	37,3	33,1	12,7	23,2	38,0	33,0	5,8
	Válido	19,4	42,7	37,9		24,6	40,3	35,1	
Os estudantes participaram de avaliações periódicas do curso (disciplinas, atuação dos professores, infraestrutura)	Total	26,8	29,3	21,1	22,8	34,4	31,3	25,4	8,9
	Válido	34,7	38,0	27,3		37,7	34,4	27,9	
A biblioteca dispôs das referências bibliográficas que os estudantes necessitaram	Total	14,5	33,6	32,7	19,2	33,0	33,5	21,4	12,1
	Válido	18,0	41,6	40,4		37,6	38,0	24,4	
A instituição dispôs de quantidade suficiente de funcionários para o apoio administrativo e acadêmico	Total	18,0	36,1	27,6	18,3	40,2	31,3	20,0	8,5
	Válido	22,0	44,2	33,8		43,9	34,1	22,0	
A instituição dispôs de refeitório, cantina e banheiros em condições adequadas que atenderam as necessidades dos seus usuários	Total	26,4	35,8	27,4	10,4	44,2	32,6	18,7	4,5
	Válido	29,5	39,9	30,6		46,3	34,1	19,6	

\* Soma das respostas: "Não sei responder", "Não se aplica" e "Não informado".

# ✓ Infraestrutura e instalações físicas

Atributo	Notas	Notas atribuídas 2019 - 2º sem (%)							
						Medicina SP			
		1-3	4-5	6	N.D.*	1-3	4-5	6	N.D.*
As condições de infraestrutura das salas de aula foram adequadas	Total	35,7	34,8	18,9	10,6	45,5	33,9	16,1	4,5
	Válido	40,0	38,9	21,1		47,7	35,5	16,8	
Os ambientes e equipamentos destinados às aulas práticas foram adequados ao curso	Total	23,5	32,8	23,7	20,0	46,0	37,1	12,4	4,5
	Válido	29,4	41,0	29,6		48,1	38,8	13,1	
Os equipamentos e materiais disponíveis para as aulas práticas foram adequados para a quantidade de estudantes	Total	27,0	31,6	22,7	18,7	52,2	31,3	12,0	4,5
	Válido	33,2	38,9	27,9		54,7	32,7	12,6	

\* Soma das respostas: "Não sei responder", "Não se aplica" e "Não informado".

# Oportunidades de Ampliação da Formação Acadêmica e Profissional

A seguir, leia cuidadosamente cada assertiva e indique seu grau de concordância com cada uma delas, segundo a escala que varia de 1 (discordância total) a 6 (concordância total). Caso você julgue não ter elementos para avaliar a assertiva, assinale a opção "Não sei responder" e, quando considerar não pertinente ao seu curso, assinale "Não se aplica".



# ✓ Oportunidades de ampliação da formação acadêmica e profissional

Atributo-	Notas	Notas atribuídas 2019 - 2º sem (%)							
						Medicina SP			
		1-3	4-5	6	N.D.*	1-3	4-5	6	N.D.*
No curso você teve oportunidade de aprender a trabalhar em equipe	Total	16,2	36,1	37,5	10,2	4,0	25,0	66,5	4,5
	Válido	18,1	40,2	41,7		4,2	26,2	69,6	
O curso possibilitou aumentar sua capacidade de reflexão e argumentação	Total	12,5	38,4	39,5	9,6	5,3	28,1	62,1	4,5
	Válido	13,8	42,5	43,7		5,6	29,4	65,0	
O curso contribuiu para o desenvolvimento da sua consciência ética para o exercício profissional	Total	11,4	36,5	41,8	10,3	7,1	28,1	59,9	4,9
	Válido	12,7	40,7	46,6		7,5	29,6	62,9	
O curso promoveu o desenvolvimento da sua capacidade de pensar criticamente, analisar e refletir sobre soluções para problemas da sociedade	Total	12,3	37,9	39,9	9,9	7,1	31,3	56,7	4,9
	Válido	13,7	42,1	44,2		7,5	32,9	59,6	
O curso contribuiu para o desenvolvimento da sua capacidade de aprender e atualizar-se permanentemente	Total	12,7	41,6	36,2	9,5	8,0	33,0	54,5	4,5
	Válido	14,1	45,9	40,0		8,4	34,6	57,0	
O curso contribuiu para você ampliar sua capacidade de comunicação nas formas oral e escrita	Total	14,9	41,3	34,2	9,6	10,3	41,5	43,3	4,9
	Válido	16,5	45,7	37,8		10,8	43,7	45,5	

\* Soma das respostas: "Não sei responder", "Não se aplica" e "Não informado".



# ✓ Oportunidades de ampliação da formação acadêmica e profissional

Atributo	Notas atribuídas 2019 - 2º sem (%)								
	Notas								
		1-3	4-5	6	N.D.*	1-3	4-5	6	N.D.*
Os conteúdos abordados nas disciplinas do curso favoreceram sua atuação em estágios ou em atividades de iniciação profissional	Total	12,7	38,0	32,4	16,9	9,3	42,9	40,2	7,6
	Válido	15,2	45,8	39,0		10,1	46,4	43,5	
As disciplinas cursadas contribuíram para sua formação integral, como cidadão e profissional	Total	9,6	42,9	37,6	9,9	7,1	48,3	39,7	4,9
	Válido	10,7	47,5	41,8		7,5	50,7	41,8	
A instituição ofereceu oportunidades para os estudantes atuarem como representantes em órgãos colegiados	Total	27,0	24,6	16,8	31,6	18,8	30,8	33,0	17,4
	Válido	39,5	36,0	24,5		22,7	37,3	40,0	
A instituição promoveu atividades de cultura, de lazer e de interação social	Total	25,2	35,5	22,6	16,7	33,0	34,8	25,9	6,3
	Válido	30,2	42,6	27,2		35,2	37,2	27,6	
O curso ofereceu condições para os estudantes participarem de eventos internos e/ou externos à instituição	Total	23,8	35,8	27,0	13,4	29,0	44,6	21,0	5,4
	Válido	27,5	41,4	31,1		30,7	47,2	22,1	
Foram oferecidas oportunidades para os estudantes participarem de projetos de iniciação científica e de atividades que estimularam a investigação acadêmica	Total	27,6	32,6	23,2	16,6	40,2	31,3	20,0	8,5
	Válido	33,1	39,0	27,9		43,9	34,1	22,0	

\* Soma das respostas: "Não sei responder", "Não se aplica" e "Não informado".



# ✓ Oportunidades de ampliação da formação acadêmica e profissional

Atributo	Notas	Notas atribuídas 2019 - 2º sem (%) 				Medicina SP 			
		1-3	4-5	6	N.D.*	1-3	4-5	6	N.D.*
Foram oferecidas oportunidades para os estudantes participarem de programas, projetos ou atividades de extensão universitária	Total	26,3	34,7	23,2	15,8	33,5	41,5	17,4	7,6
	Válido	31,2	41,2	27,6		36,2	45,0	18,8	
Foram oferecidas oportunidades para os estudantes realizarem intercâmbios e/ou estágios no país	Total	31,3	18,9	15,1	34,7	53,1	8,5	10,7	27,7
	Válido	47,9	29,0	23,1		73,5	11,7	14,8	
Foram oferecidas oportunidades para os estudantes realizarem intercâmbios e/ou estágios fora do país	Total	32,7	18,1	14,8	34,4	54,9	8,5	9,4	27,2
	Válido	49,9	27,6	22,5		75,5	11,6	12,9	

\* Soma das respostas: "Não sei responder", "Não se aplica" e "Não informado".

# Avaliação Geral da USCS

Que NOTA GERAL você atribui para expressar a sua satisfação/insatisfação atual com a USCS? Para isso, utilize a escala de notas a seguir, onde a nota 0 significa que você está totalmente insatisfeito e a nota 10 que você está totalmente satisfeito.



## ➤ **Avaliação Geral da USCS (satisfação – notas entre 0 e 10)**

Notas	Total USCS	Medicina SP 
0 – Totalmente insatisfeito 10 – Totalmente satisfeito	2019 2º sem	2019 2º sem
Número de casos	2.456	224
Até 2	2,7	2,3
Acima de 2 até 4	6,2	12,6
Acima de 4 até 6	22,6	24,3
Acima de 6 até 8	50,1	53,4
Acima de 8 até 10	18,4	7,4
<b>Nota Média</b>	<b>7,0</b>	<b>6,5</b>
Nota Mediana	7,0	7,0
Desvio-Padrão	1,9	1,8
1º Quartil	6,0	5,0
2º Quartil	7,0	7,0
3º Quartil	8,0	8,0

# Atitude do aluno: recomendação da USCS

Expresse a sua disposição em recomendar ou não recomendar o curso de Graduação da USCS a um amigo ou conhecido. Para isso, utilize a escala de notas a seguir, onde a nota 0 significa que você NÃO RECOMENDARIA COM CERTEZA e a nota 10 que você RECOMENDARIA COM CERTEZA a USCS.



## ➤ **Recomendação da USCS (notas entre 0 e 10)**

Notas 0 – Definitivamente não recomendaria 10 – Definitivamente recomendaria	<b>Total USCS</b>	<b>Medicina SP</b> 
	2019 2º sem	2019 2º sem
<b>Número de casos</b>	2.456	224
Até 2	4,8	4,7
Acima de 2 até 4	5,0	8,4
Acima de 4 até 6	19,1	20,6
Acima de 6 até 8	37,1	41,1
Nota 9	10,9	7,0
Nota 10	23,1	18,2
<b>Nota Média</b>	<b>7,4</b>	<b>7,0</b>
Nota Mediana	8,0	7,0
Desvio-Padrão	2,3	2,3
1º Quartil	6,0	5,8
2º Quartil	8,0	7,0
3º Quartil	9,0	9,0

# ***Net Promoter Score (NPS)***

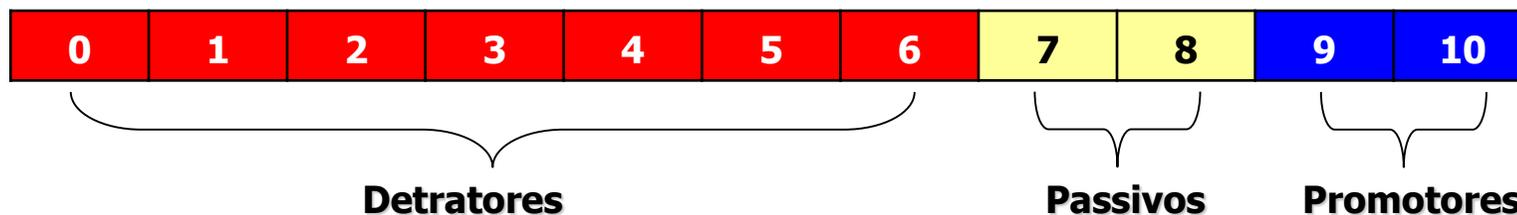


## ➤ **Net Promoter Score (NPS)**

- Índice que mede a disposição dos clientes em recomendar uma empresa, classificando os clientes em três grupos: promotores, passivos e detratores
- Foi apresentado em artigo de Frederick F. Reichheld "*The One Number You Need to Grow*", publicado na revista *Havard Business Review*, em 2001.

Promotores	Passivos	Detratores
Clientes cujas experiências com a empresa foram positivas e por isso estão dispostos a recomendá-la.	Clientes cujas experiências com a empresa foram meramente satisfatórias e se mostram indiferentes a recomendá-la.	Clientes cujas experiências com a empresa foram negativas e não estão dispostos a recomendá-la.

**"Numa escala de 0 a 10, o quanto disposto você estaria para recomendar esta empresa a um amigo ou conhecido?"**

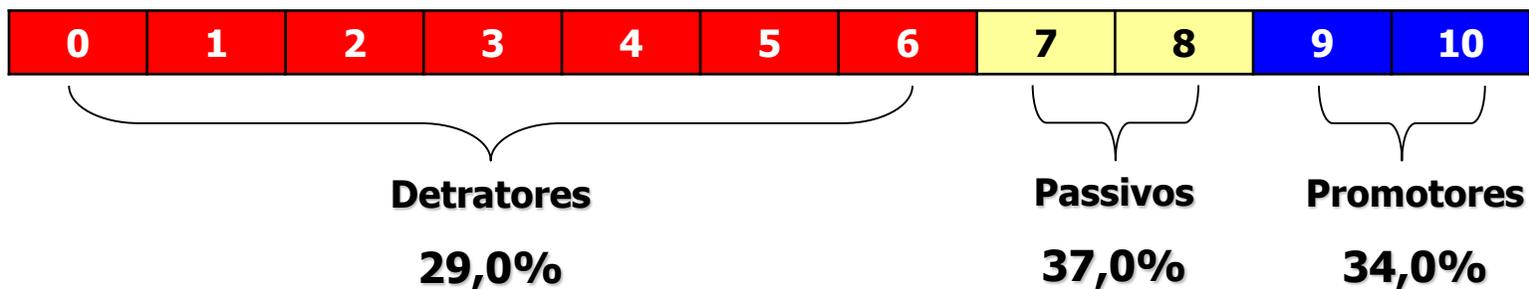


**NET PROMOTER SCORE = % DE PROMOTORES - % DE DETRATORES**



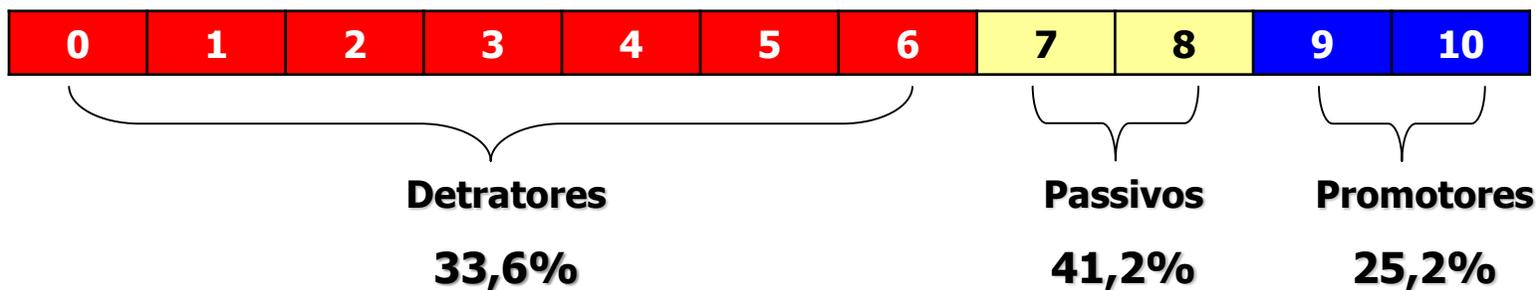
## ► **Net Promoter Score (NPS)**

### Total - USCS



**NET PROMOTER SCORE (NPS) = 34,0% - 29,0% = 5,0% (Mediano Inferior)**

### Medicina SP



**NET PROMOTER SCORE (NPS) = 25,2% - 33,6% = -8,4% (Pobre)**

## ➤ **Net Promoter Score (NPS)**

% de casos	<b>Total USCS</b>	<b>Medicina SP</b> 
	2019 2º sem	2019 2º sem
Detratores	29,0%	33,6%
Passivos	37,0%	41,2%
Promotores	34,0%	25,2%
<b>Net Promoter Index</b>	<b>5,0%</b>	<b>-8,4%</b>
Classificação	Mediano Inferior	Pobre

## ➤ **Net Promoter Score (NPS)**

	<b>NPI</b>	<b>CLASSIFICAÇÃO</b>	
	100	Perfeito	
	85 até 99	Espetacular	
	70 até 84	Excelente	
	55 até 69	Muito Bom	
	40 até 54	Bom	
	25 até 39	Mediano Superior	
	0 até 24	Mediano Inferior	
<b>2019 (2º sem)</b> 	<b>-25 até -1</b>	<b>Pobre</b>	<b>Medicina SP</b> <b>2019 (2º sem)</b>
	-50 até -26	Terrível	
	-100 até -51	Abismo	

*“Aumentar o Net Promoter Score (NPS) - Índice Net Promoter - doze pontos, em média, em relação aos concorrentes pode dobrar a taxa de crescimento de uma empresa”*

*“Empresas com clientes muito encantados tem um score acima de 75% (exemplo: Amazon, Apple)”*